



Commission scolaire des Draveurs

200, boulevard Maloney Est, Gatineau (Québec) J8P 1K3

Découvrir, grandir, devenir

Portail Parents – Mozaïk-Portail

Nous vous souhaitons la bienvenue sur le nouveau Portail Parents. Ce portail vous permettra de consulter différentes informations concernant la fréquentation scolaire de votre ou vos enfants.

Lors du premier accès, vous devez procéder à la création de votre compte, à l'aide de l'adresse courriel qui est utilisé par l'école pour les communications par courriel. Le parent qui a utilisé Mozaïk-Inscription pour l'inscription 2018-2019 doit utiliser son compte créé lors de l'inscription.

Pour garantir la confidentialité des informations, le niveau de sécurité est élevé. Nous vous proposons donc un aperçu des différentes étapes que vous aurez lorsque vous cliquerez sur le lien permettant d'accéder au Portail Parent.

Confirmation de l'identité des enfants associés au compte

Dans le but de rehausser la sécurité et de toujours mieux protéger la confidentialité des informations scolaires des élèves, des nouvelles mesures seront en place pour la prochaine rentrée scolaire. Un message sera placé sur la page d'accueil de Mozaïk-Portail pour vous informer des changements à venir. Pour confirmer l'identité des enfants associés à votre compte, vous devrez répondre à quelques questions : nom de la commission scolaire fréquentée, nom, prénom, date de naissance ainsi que le numéro de fiche ou le code permanent de votre enfant. Vous devrez répondre à ces questions une seule fois pour chacun des enfants associés à votre compte.

Pour accéder au dossier de votre enfant, veuillez cliquer sur le lien suivant : portailparents.ca



Le Portail Parents

Restez en contact avec l'école de votre enfant
où que vous soyez et en tout temps!

Trouvez toute l'information que vous désirez pour faire le suivi de la réussite de vos enfants. Le tout, regroupé à un seul endroit, peu importe qu'ils soient au primaire ou au secondaire!




Accès aux parents

Avant de vous connecter, assurez-vous que votre établissement scolaire est abonné au service.

Vous avez un compte social

Connectez-vous avec celui-ci



OU

Vous n'avez pas de compte social

Connectez-vous avec votre compte Mozaïk

Courriel

Mot de passe

[Mot de passe oublié?](#)

Se connecter

Vous n'avez pas de compte?

[Créez votre compte](#)

Lorsque vous accédez pour la première fois à Mozaïk



Accès aux parents

Avant de vous connecter, assurez-vous que votre établissement scolaire est bien enregistré.

Complétez les informations suivantes :

Le courriel doit être celui que vous avez fourni à l'école.

Courriel

Obtenir un code de vérification

Nouveau mot de passe

Confirmation

Enregistrer

[Annuler](#)

Il est important que l'adresse courriel utilisée pour créer votre compte soit la même que celle utilisée par l'école de votre enfant. Si vous avez plus d'un enfant à la CSD, cette adresse courriel doit être la même dans le dossier de tous vos enfants.

Lorsque vous cliquez sur "Obtenir un code de vérification", il est important de ne pas fermer cette page. Il faut réduire la page pour retourner dans votre boîte de courriel.



Accès aux parents

Courriel qui vous indiquera le code de vérification que vous devez indiquer sur cette même page

... que votre établissement scolaire est abonné au service.

Complétez les informations

Date: Aujourd'hui

Le courriel doit être celui de



Microsoft pour le compte de Mozaik

Code de vérification de l'adresse de messagerie du compte Mozaik

Courriel

Code de vérification

Vérifier le code

Obtenir un nouveau code

Nouveau mot de passe

Confirmation

Enregistrer

[Annuler](#)

Une fois votre adresse courriel vérifiée, vous devez maintenant créer votre compte, en utilisant la même adresse courriel. Votre mot de passe doit contenir entre 8 et 16 caractères et avoir au moins une majuscule, une minuscule et un chiffre. (exemple: Draveurs123)

The screenshot shows the Mozaïk Parent Portal interface. At the top, the 'mozaïk' logo is on the left, and a language selector 'En' with a user icon is on the right. Below the logo, the word 'Polyvalente' is displayed next to a circular profile picture. A central tooltip box contains the following text: 'Si la même adresse courriel a été fournie pour chacun de vos enfants, à chacune des écoles, vous aurez accès au dossier de tous vos enfants à partir du même accès. En cliquant sur l'icône de famille, les enfants sont affichés et vous pouvez sélectionner le dossier à consulter.' An arrow points from the 'icône de famille' (family icon) in the tooltip to a family icon in the top right corner. Below the profile picture, there is a row of seven colorful buttons: 'Agenda' (blue), 'Absences' (red), 'Devoirs' (purple), 'Résultats' (light blue), 'Finances' (green), 'Messages' (dark green), and 'Ressources' (orange). To the right of these buttons is a vertical list of two child profile pictures. Below this row is a grey header for the 'Messages' section, followed by the text 'Bienvenue' and 'Bonjour, nous vous souhaitons la bienvenue sur le nouveau Portail Parent'.

mozaïk

En

Polyvalente

Si la même adresse courriel a été fournie pour chacun de vos enfants, à chacune des écoles, vous aurez accès au dossier de tous vos enfants à partir du même accès.

En cliquant sur l'icône de famille, les enfants sont affichés et vous pouvez sélectionner le dossier à consulter.

Agenda Absences Devoirs Résultats Finances Messages Ressources


Messages

Bienvenue


Bonjour, nous vous souhaitons la bienvenue sur le nouveau Portail Parent

Survol des différentes fonctionnalités du Portail Parents

Polyvalente



Agenda




Absences




Devoirs



Résultats



Finances



Messages



Ressources

Agenda

◀ ▶ 20 novembre - 26 novembre 2016

	Dimanche 20	Lundi 21 Jour 8	Mardi 22 Jour 9	Mercredi 23 Jour 1	Jeudi 24 Jour 2	Vendredi 25 Jour 3	Samedi 26
9 h 15 10 h 30		Histoire et éducatio	Anglais 4	Séquence Culture, so	Science et technolog	Science et technolog	
10 h 45 12 h		Français 4 et gram.	Arts plastiques	Histoire et éducatio	Anglais 4	Séquence Culture, so	
13 h 15 14 h 30		Éthique et culture r	Français 4 et gram.	Français 4 et gram.	Éducation physique e	Histoire et éducatio	
14 h 45 16 h		Séquence Culture, so	Science et technolog	Éthique et culture r	Français 4 et gram.	Français 4 et gram.	

Polyvalente



Agenda



Absences



Devoirs



Résultats



Finances



Messages



Ressources

Absences à motiver

Mercredi 7 septembre 2016

Absence

Histoire et éducation à la citoyenneté
Période 4 14:45 - 16:00

Choisir un motif



Absences prévues

[Aviser l'école d'une absence à venir](#)

Historique des absences

Lundi 31 octobre 2016

Absence


Arts plastiques
Période 4 14:45 - 16:00

Motif Absence motivée par un parent


Polyvalente 



Agenda




Absences



Devoirs



Résultats



Finances



Messages



Ressources

Devoirs et leçons

◀ ▶ 20 novembre - 26 novembre 2016

Arts plastiques

Devoirs

Carnet de dessins

Pour le **3 février**

Les devoirs de la deuxième étape sont arrivés. Vous pouvez télécharger le Pdf dans l'onglet Carnet de dessins sur la site: www.artsmcd.com
Soyez PGGR: consultez le document en ligne au lieu de l'imprimer!!!!

Réduire 

Polyvalente



Agenda



Absences



Devoirs



Résultats



Finances



Messages



Ressources

Résultats

[Résultats ministériels](#)

[Résultats et travaux](#)

[Bulletins](#)

Anglais, langue seconde - Programme de base

7 travaux

Arts plastiques

4 travaux

Commentaires sur certaines compétences


Commentaires sur certaines compétences

Éducation physique et à la santé

Polyvalente



Agenda




Absences



Devoirs



Résultats



Finances



Messages



Ressources

Finances

États de compte

» [Effets scolaires - Polyvalente](#)

Dernière mise à jour: 16 novembre 2016

Format: pdf | Taille: 15 Ko